



www.fox-cctv.ru

FX-WS1Relay

Краткая инструкция

Умное WiFi управляемое реле



При связи с приложением FOX Smart можно выставлять в приложении график включения и выключения в рабочие и выходные дни по времени, также управлять, включать или отключать удаленно с любого места.

Управляется пультом по радиоканалу RF433МГц (пульта прописываются через приложение), также по wi-fi 2,4 ГГц.

Входное напряжение: DC8-40В

Сухой контакт: 10А

WiFi: 802,11 b/g/n, 2,4 ГГц до 50м

Частота RF: 433 МГц

Рабочая температура: от -20°C до +50°C

Настройте умное устройство сами! 4 простых шага.

1) Скачать приложение FOX Smart.

Скачайте приложение FOX Smart через Google Play или App Store на ваш смартфон и зарегистрируйтесь в нем подтвердив e-mail.


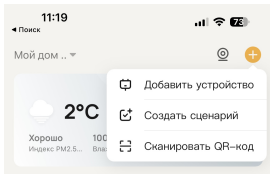


FOX Smart



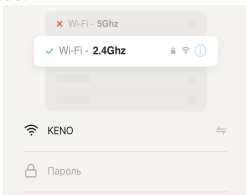
2) Добавить устройство.

Нажмите кнопку добавить устройство (знак "+" в правом верхнем углу), "Добавить устройство", "Умный дом" и выберете тип устройства.


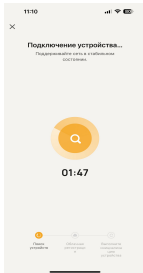


3) В случае запроса, ввести данные доступа к Wi-Fi.

Введите в приложении FOX Smart данные для доступа к вашему Wi-Fi роутеру - название сети и пароль доступа. Используйте сети только на частоте 2,4ГГц. Включите Bluetooth.



4) Следуя инструкциям в приложении, дождитесь добавления устройства.



Готово!

Поздравляем, вы подключили умное устройство!

Телефон технической поддержки: 8(800)100-21-32



Полная
Инструкция